

# BD-W2000/BD-W1000/BD-W500

ご愛用のお客様へ

## アップデートサービスのご連絡

- この説明書はアップデートサービスにより追加となる機能を紹介しておりますので、取扱説明書とともにいつでも見ることができる所に保存してください。

### アップデートサービスにより追加される機能


ホームメニューに「放送番組転送画質設定」を追加することで、ホームネットワークによる放送番組の転送画質を2倍～10倍に変換して転送することができるようになります。

ホームネットワークに対応した機器で、本機のチューナーを利用して放送中の番組を視聴しているとき、電波状態が悪く（再生処理能力が低く）視聴映像がカクカクして見える、途切れたりする場合は、転送画質を低い画質に変更することで映像が正常に見えることがあります。

 **おしらせ** 録画したタイトルは転送画質設定を行えません。録画されている画質で転送されます。

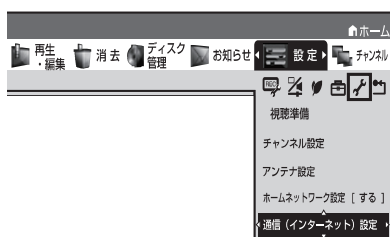
### 放送番組転送画質を設定をする

- 1 ホーム画面を表示させます。リモコンの **ホーム** ボタンを押します

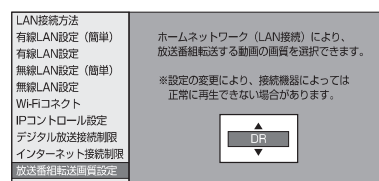
- 2 ホームメニューから「 設定」を選んで決定します



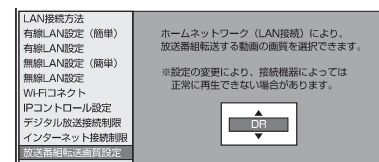
- 3 「 視聴準備」-「通信（インターネット）設定」を選んで決定します



- 4 「放送番組転送画質設定」を選んで決定します



- 5 転送する動画画質を選択します



・「DR」「2倍」「3倍」「5倍」「7倍」「10倍」から選択できます。（初期値は「DR」です。）

- 6 **終了**  を押して設定を終了します